



JULIO 2018

Jóvenes de 16 a 24 años

El paro registrado baja en julio en 2.523 personas entre los menores de 25 años y cae un 6,13% en el último año

Al finalizar el mes de julio, el número de **jóvenes entre 16 y 24 años** registrados en las oficinas de los servicios públicos de empleo **ha sido de 237.651**, un 1,05% menos que el mes pasado, lo que supone una bajada de 2.523 personas. Por otro lado, hay 15.517 personas menos que en julio de 2017, lo que indica un descenso interanual del 6,13%.

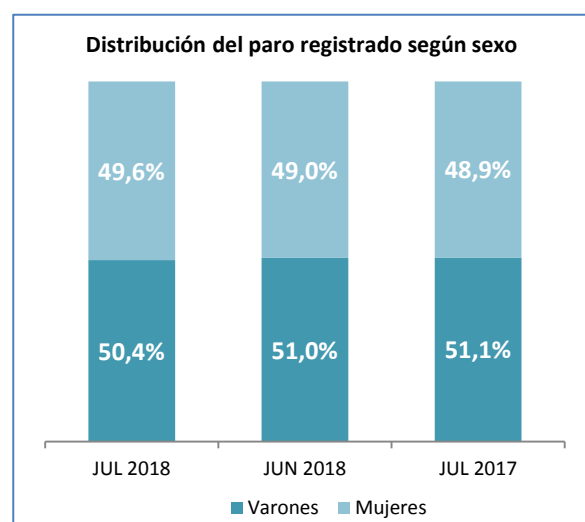
JULIO 2018	Variación MENSUAL		Variación ANUAL	
237.651		2.523		15.517
		1,05%		6,13%

El peso de los menores de 25 años, en el conjunto del paro registrado, se ha mantenido de forma similar en el último año, del 7,59% en julio de 2017 pasa al 7,58% en julio de 2018.

El paro registrado según sexo

Parecida proporción de varones y mujeres. La distribución en julio es 50,4% varones y 49,6% mujeres.

El paro bajó entre los varones. En el grupo de los varones ha descendido un 2,2%, alcanzando la cifra de 119.765 personas; y entre las mujeres se ha producido una ligera subida de un 0,2%, llegando hasta 117.886. Durante los últimos doce meses se ha anotado una caída de 5.887 personas entre las mujeres y de 9.630 entre los varones.



El paro registrado en Comunidades y Provincias

Nueve comunidades tienen porcentajes de jóvenes por debajo de la media estatal. Las comunidades que tienen los porcentajes más bajos son Galicia (4,5%), Canarias (5,7%), La Rioja (5,8%) y País Vasco (6,1%). En Extremadura (10,3%), Murcia (9,3%), Castilla-La Mancha (9,2%), Navarra (9,2%) y Aragón (9,1%) se originan las tasas más altas. Melilla ha alcanzado un 12,8% y Ceuta un 12,7%.

Por provincias, sobresalen Pontevedra (4,2%), A Coruña (4,4%), Lugo (5,2%) y Ourense (5,3%) con bajos porcentajes. Las tasas más altas de jóvenes se registran en Jaén (11,1%), Huesca (10,7%), Ciudad Real (10,6%), Soria (10,5%) y Badajoz (10,3%).

JULIO 2018

Jóvenes de 16 a 24 años

El paro bajó en julio en doce comunidades autónomas. Cantabria marca este mes el descenso más significativo con una caída del 11,4%; en Galicia (-5,3%), Asturias (-5,2%) y Canarias (-4,6%) presentan descensos importantes. En el País Vasco (+4,6%), Madrid (+1,6%) y Murcia (+1,0%) se dan las subidas más significativas. En Melilla baja un 0,5% y en Ceuta sube un 0,3%.

El paro desciende este mes en nueve de cada trece provincias. Ávila y Teruel son las provincias con los descensos más importantes, con una caída del 10,2% y del 9,0% respectivamente; también sobresalen Castellón (-7,9%), Girona (-7,6%) y Pontevedra (-6,6%). Las subidas se dan principalmente en Valladolid (+5,6%), Vizcaya (+5,4%) y Álava (+5,3%).

En el último año ha bajado en catorce comunidades. Los principales descensos se dan en Navarra (-17,0%), Extremadura (-16,2%) y Galicia (-13,8%); y los parados aumentaron en Baleares (+3,8%), País Vasco (+3,4%) y Murcia (+1,4%). En Melilla baja un 16,1% y en Ceuta un 11,1%.

En los últimos doce meses bajó en cuarenta y seis provincias. Los descensos más destacados se han dado en Cáceres (-18,2%), Teruel (-17,1%), Pontevedra (-17,0%) y Segovia (-15,9%). Y sube principalmente en Guadalajara (+13,3%), Lleida (+7,2%) y Guipúzcoa (+5,0%).

VARIACIONES RELATIVAS DE PARO REGISTRADO JOVEN 16-24 AÑOS POR COMUNIDADES Y CIUDADES AUTÓNOMAS

